

浄化槽設備士試験のお申し込みの流れ

申請完了までの全体の流れ

①希望する講習・試験フォームからメールアドレス登録

②受信したメールに記載の申請URLからアクセス

③申請情報の入力（事前に証明書類の準備）

④証明書類のアップロード

⑤入力内容の確認

⑥申請後、受付完了のメールを受信（申請完了）

後日、受験票のメールを受信

浄化槽設備士試験のお申し込みの流れ



公益財団法人
日本環境整備教育センター

講習・試験のお申し込み

お申し込みしたい講習または試験を下記より選択してください。

講習または試験を選択してください。

講習

試験

浄化槽管理士または浄化槽設備士を選択してください。

浄化槽管理士

浄化槽設備士

会場を選択してください。

受付中



令和5年度 東京都

試験日 : 令和5年12月25日 (月)

受付期間 : 令和5年10月30日 (月) ~ 11月30日 (木)

受付前

受付終了

※この日付は、実際の画面とは異なります。

①希望する試験を選択します。

②希望する会場を選択します。

③【申し込みに進む】をクリック

初めからやり直す

申し込みに進む

浄化槽設備士試験のお申し込みの流れ

④ 受験するために必要な書類が表示されます。

公益財団法人
日本環境教育センター

令和5年度 東京都
試験日：令和5年12月25日(月)
受付期間：令和5年10月30日(月)～11月30日(木)

令和5年度 東京都
試験日：令和5年12月25日(月)
受付期間：令和5年10月30日(月)～11月30日(木)

受付前

受付終了

初めからやり直す


申し込みに進む

注意事項


申請の前に次の書類をご準備ください

×


令和5年 浄化槽設備士試験 を選択されております。
お間違いなければ下記の書類をご準備下さい。各添付ファイルは、JPEG 形式・PDF 形式・PNG 形式の
ファイルをご用意ください。



証明写真の画像（申請前6ヶ月以内に撮影したもの）
「詳しくはこちら」よりご確認ください。



振替払込受付証明書
振込み方法は郵便振替または銀行振込、インターネットバンキングとなります。
「詳しくはこちら」よりご確認ください。



受験資格に伴う各種証明書
受験資格の区分けはA～E区分までございます。受験される方は自身がどの区分に該当する
か「詳しくはこちら」よりご確認の上、受験資格に伴う各種証明書をご用意ください。

閉じる

確認しました

※リンクを押すとHPにて詳細が確認できます。

⑤【確認しました】をクリック

Copyright © 2023 Japan Education Center of Environmental Sanitation All Rights Reserved.

浄化槽設備士試験のお申し込みの流れ

⑥個人情報保護方針および受験・受講の注意事項同意画面が表示されます。

令和5年度 東京都 浄化槽設備士試験申請

申請にあたってメールアドレスの受信確認を行います。

個人情報の取り扱いおよび受験・受講申請上の注意事項にご同意の上、登録されたいメールアドレスをご入力して、「メールを送信する」ボタンを押してください。

下記の個人情報保護方針および受験・受講申請上の注意事項を確認して同意してください。内容をご確認の上、「同意する」にチェックを付けてください。同意いただけない場合は、先に進むことはできません。

公益財団法人日本環境整備教育センターは、個人情報保護の重要性を認識し、以下の方針に基づき個人情報の保護に努めます。

1. 個人情報の取得

個人情報を取得するにあたっては、利用目的を明確にし、適法かつ公正な手段で行います。

2. 個人情報の利用の範囲

個人情報を取得する際に示した利用目的の範囲内で、業務の遂行上必要な限りにおいて利用します。

3. 個人情報の管理

個人情報は適切に管理し、漏えい・滅失・毀損を防止します。

【受験・受講申請上の注意事項】

以下1.～3.の内容についてご了承のうえ、申請してください。

1. お申込み頂いた受験地または受講地は、申請を受理した後は、原則として変更できません。

2. お振り込み頂いた受験手数料または受講手数料は、申請を受理した後は、原則として返却で

⑦【同意する】にチェック

が採点できなくなった場合は、次の試験または講習に振り替えます。ただし、これらに伴う申請者の皆様のご不便、費用、その他の個人的損害については免責事項といたします。

☐ 上記内容を確認した上で同意します。

す。ただし、これらに伴う申請者の皆様のご不便、費用、その他の個人的損害については免責事項といたします。

☒ 上記内容を確認した上で同意します。
個人情報保護方針を確認して同意してください

メールアドレスを入力してください。

メールアドレスを入力してください。メールアドレスを入力した後に、入力したメールアドレスに、申請フォームのアド

⑧メールアドレスを入力してください。

※迷惑メールへ分類されていたり、受信拒否非設定がされている可能性がありますのでご注意ください。メール受信制限をされているjeces.or.jpからのメール受信を許可してください。

⑨【メールを送信する】をクリック

に戻る

メールを送信する

浄化槽設備士試験のお申し込みの流れ

⑩入力されたアドレスに自動で申請用のメールが届きます。

【浄化槽設備士試験】本人認証によるメールアドレス確認 受信トレイ ×



公益財団法人日本環境整備教育センター noreply@jeces.or.jp sendgrid.net 経由

To 自分 ▼

※本メールは、送信専用メールアドレスから配信されています。
ご返信いただいてもお答えいたしかねますのでご了承ください。

この度は、メールアドレスをご登録いただき、ありがとうございます。
ご登録されたメールアドレスは、申請時や登録情報確認時に必要となりますので、大切に管理してください。

申請を続ける場合は、当メール受信後、24時間以内に次のURLにアクセスをして認証を完了させてください。
期限を過ぎた場合は無効となりますので、その場合は、もう一度はじめてやり直してください。

<https://online.shinsei.jeces.or.jp/applybasicinput?t=bb80c5affd322f8d055c>

公益財団法人日本環境整備教育センター
お問い合わせ：kyohmu@jeces.or.jp
電話：03-3635-4881



⑪URLをクリックして下さい。
(有効時間は24時間です)

浄化槽設備士試験のお申し込みの流れ

⑫申請フォームが表示されます。

令和5年度 東京都 浄化槽設備士試験申請

1 申請情報入力 2 証明書類のアップロード 3 入力内容確認 4 完了

本申請フォーム画面
を行いたい場合は、

⑬申請者情報を入力してください。

ります。翌日以降に申請
ることができます。

申請者情報

氏名	必須	姓	教育	太郎
ふりがな	必須	きょういく	たろう	
性別	必須	<input checked="" type="radio"/> 男 <input type="radio"/> 女 <input type="radio"/> 未回答		
生年月日	必須	<input type="text" value="1990/04/01"/>		
本籍	必須	<input type="text" value="埼玉県"/>		
日本国籍を有しない方は国籍を入力してください。				
郵便番号	必須	<input type="text" value="1300024"/>	<input type="button" value="住所取得"/>	
ご住所（都道府県）	必須	<input type="text" value="東京都"/>		
ご住所（市区町村）	必須	<input type="text" value="墨田区菊川"/>		
以降のご住所	必須	<input type="text" value="2-23-3"/>		
ご住所（都道府県） ふりがな	必須	<input type="text" value="とうきょうと"/>		
ご住所（市区町村） ふりがな	必須	<input type="text" value="すみだくきくかわ"/>		
以降のご住所 ふりがな	必須	<input type="text" value="2-23-3"/>		

浄化槽設備士試験のお申し込みの流れ



職種区分

必須

工事



- ☐ 浄化槽工事に関する実務経験が8年以上の方
(令和5年3月31日現在で計算)
- ☐ 下記の表に示す学歴および実務経験を有する方
(令和5年3月31日現在で計算)

⑭職種と該当する受験資格を選択します。

受験資格の区分

必須

- ☐ 建設業法による1級または2級管工事施工管理技術検定に合格した者
- ☐ 職業能力開発促進法(旧職業訓練法)による技能検定のうち検定職種を1級または2級配管(建築配管作業)とするものに合格した者【平成15年度以前に取得した者】
- ☒ 職業能力開発促進法(旧職業訓練法)による技能検定のうち検定職種を2級配管(建築配管作業)とするものに合格した者【平成16年度以降に取得し、4年以上の実務経験がある者】

※2級を平成16年以降に取得した方が対象です。

学歴	浄化槽工事に関する必要な実務経験	
<ul style="list-style-type: none"> 大学卒業者 専門学校卒業者で「高度専門士」と称する者 	指定学科 卒業後1年以上	指定学科以外 卒業後1年6ヵ月以上
<ul style="list-style-type: none"> 短期大学卒業者 高等専門学校(5年制)卒業者 専門職大学前期課程修了者 専門学校卒業者で「専門士」と称する者 	指定学科 卒業後2年以上	指定学科以外 卒業後3年以上
<ul style="list-style-type: none"> 高等学校卒業者 専門学校卒業者(「高度専門士」、「専門士」以外) 	指定学科 卒業後1年以上	指定学科以外 卒業後1年6ヵ月以上

2級 合格証明書番号

例) 012345678901

配管の技能検定

必須

2級 合格証明書番号 交付日

白 2023/01/01

⑮2級の合格証書の番号と交付日(平成16年以降)を入力してください。

可否連絡書 送付先

必須

☐ 自宅

☒ 勤務先

←※自宅・勤務先以外をご希望の方は、どちらかを選択したうえで、後日ご連絡ください。



浄化槽設備士試験のお申し込みの流れ

⑩勤務先情報を入力してください。

勤務先情報

勤務先名

勤務先電話番号

勤務先郵便番号

勤務先住所 (都道府県)

勤務先住所 (市区町村)

勤務先 以降のご住所

実務経験証明

実務経験①～④で合計した経験年数が、受験資格に必要な経験年数を満たすように、また学歴①・②と重複しないように実務経験を入力してください。

実務経験①

事業所名

所在地

電話番号

実務期間 × ×

実務経験年数

経験内容

⑪ 2級配管を取得した後の実務経験を入力してください。複数の勤務先において実務経験をお持ちの場合は、実務経験②・③・④にも入力してください。

実務経験②

事業所名

所在地

電話番号

実務期間 ~

実務経験年数

経験内容

実務経験③

事業所名

所在地

電話番号

実務期間 ~

実務経験年数

経験内容

事業所名

実務期間は、試験実施年の3月31日までです。
実務期間または、その合計が必要年数(4年以上)を満たしているか確認してください。

浄化槽設備士試験のお申し込みの流れ



⑱実務経験の証明者情報を入力してください。

証明者 職名	必須	部長	
証明者 氏名	必須	環境 太郎	
連絡先電話番号	必須	0336354880	
証明者との関係	必須	部長と部下	
勤務先名	必須	公益財団法人日本環境整備教育センター	
勤務先 郵便番号	必須	1300024	住所取得
勤務先 住所（都道府県）	必須	東京都	
勤務先 住所（市区町村）	必須	墨田区菊川	
勤務先 住所（以降のご住所）	必須	2-23-3	

① 以上の証明事項に事実と相違がある場合には、合格及び受験実績が取り消される場合があります。

実務経験証明にあたってのチェックリスト

証明は会社の代表者等、実務経験を証明できる、人事権を有する立場の方が行ってください。

以前の勤務先の実務経験も、現在の代表者等の証明で結構です。

「社長と社員」のように証明者との職務上の身分関係を入力してください。受験者本人が代表者の場合は「本人」と入力してください。



浄化槽設備士試験のお申し込みの流れ



実務経験証明にあたってのチェックリスト

受験申請者と証明者は上記の実務経験証明のフォームに入力した内容に対し、以下のチェック欄の各項目について確認を行い、チェックをつけてください。

証明者のチェック欄は証明者ご自身または、証明者の代理者として入力してください。証明者の代理たる立場とは、受験申請者に対してのみです。

①⑨チェックリストを確認し、全てにチェックを入れてください。

入力した実務経験の内容は、次のリンク先に記載の実務経験として認められるものである。（詳しくはこちら）

☒ 受験申請者のチェック ☒ 証明者のチェック

チェックリスト

必須

入力した実務経験年数に、受験案内にて実務経験として認められないものに該当する業務の期間は含んでいない

☒ 受験申請者のチェック ☒ 証明者のチェック

※入力途中でページを離れる場合や、必要書類を用意できていない場合は、一時保存ボタンを押してください。申請再開用のリンクがメールで届きます。（次のページを参照）

一時保存 ☒

次の画面に進む

②⑩【次の画面に進む】をクリック



浄化槽設備士試験のお申し込みの流れ

※一時保存した際の画面です。

注意事項 申請手続きの再開にあたってのご注意

現在の入力内容を保存して、手続きを再開する際に必要になるURLを申請時のメールアドレスへ送信します。
本文記載のURLからアクセスをすることで入力内容が復元されます。

次の注意事項をよく読み、下のチェックボックスにチェックを入れてから一時保存を実行してください。

- 再開時メールが受信できたことをよく確認してからブラウザを終了してください。
メールの件名：【浄化槽設備士試験】申請の再開について
万一受信できない場合は、入力内容は復元できませんのでご了承ください。
- URLの有効期限は1週間です。期限を過ぎると入力内容は復元できなくなります。
復元できなくなった場合は、メールアドレスの登録が完了していることを確認してください。
- 期限を延長したい場合は、一度URLへアクセスして、
- 期限が有効であっても、申請の受付期間を過ぎている場合は無効になりますので、余裕をもって申請
手続きを行ってください。

☒ 上記の内容を理解しました。


閉じる 一時保存（メール送信）

内容を確認後チェックしてください。

【一時保存（メール送信）】をクリック

再開用のメールが届きます

【浄化槽設備士試験】申請の再開について(有効期限11月8日まで)

 公益財団法人日本環境整備教育センター noreply@jeces.or.jp sendgrid.net 経由
To 自分 ▼

※本メールは、送信専用メールアドレスから配信されています。
ご返信いただいてもお答えいたしかねますのでご了承ください。

この度は、浄化槽設備士試験に申請いただき、ありがとうございます。
令和5年11月1日 午前09時51分時点の申請入力情報を保存しましたのでお知らせいたします。

次のURLにアクセスして、保存時点の入力内容を復元して、申請を再開することができます。
同URLの有効期限は1週間となっております。
期限を過ぎた場合は無効となりますので、その場合は、もう一度はじめてから申請をやり直してください。
ただし、受付期間が過ぎた場合は、有効期限を過ぎていなくても無効となりますのでご注意ください。

<https://online.shinsei.jeces.or.jp/applybasicinput?t=243cb60ea312a6b4da02>
有効期限：令和5年11月8日まで（※ただし、受付期間を過ぎた場合は無効となります）

なお、有効期限を延長したい場合は、同URLにアクセスしていただき、もう一度「一時保存」の操作を行ってください。保存時点から1週間有効なURLが再発行されます。

公益財団法人日本環境整備教育センター
お問い合わせ： kyohmu@jeces.or.jp
電話：03-3635-4881

申請を再開するときにクリック
（有効期限は1週間です）

浄化槽設備士試験のお申し込みの流れ

⑪実務経験証明とチェックリストの入力後（2ページ前より遷移）、【次の画面に進む】をクリックすると証明写真・振替払込受付証明書等のアップロード画面に移動します。

公益財団法人
日本環境整備教育センター

令和5年度 東京都 浄化槽設備士試験申請

1 申請情報入力 2 証明書類のアップロード 3 入力内容確認 4 完了

本申請フォーム画面は、メール送信時刻を
行いたい場合は、一時保存を行うことで

申請対象者 証明写真 **必須**

JPEGファイルをアップロードしてください。

ここにファイルをドラッグ&ドロップまたは **クリックで選択** してください。
ファイルサイズの最大5MB

⑫こちらに証明写真をアップロードしてください。
※スマートフォンの場合はその場で撮影し、
アップロードすることも可能です。

申請対象者 証明写真 **必須**

申請者氏名一覧
教育 太郎

申請対象者が複数の場合は申請者氏名一覧から申請者を選択後、
該当する証明写真をアップロードしてください。

加工前 教育 太郎 さん
写真要件を満たすように写真を切り抜いてください。

※ドラッグして切り抜きサイズを変更できます。
※加工が終わったら切り抜きボタンを押してください。

拡大 縮小 **切り抜き**

加工をやり直す 公開アップロード

胸部から上が写るように切り抜いて下さい。

申請者氏名一覧
教育 太郎

申請対象者が複数の場合は申請者氏名一覧から申請者を選択後、
該当する証明写真をアップロードしてください。

加工後 教育 太郎 さん

撮影日 2023/12/26

加工に戻る **写真を決定する**

7. ファイルサイズが 5MB 以下であること

撮影した日付を選択してください。

【切り抜き】をクリック

【写真を決定する】をクリック

浄化槽設備士試験のお申し込みの流れ

②こちらに払込受付証明書をアップロードしてください。

振替払込受付証明書 必須

JPEGファイル、PNGファイル、PDFファイルのいずれかをアップロードしてください。

ここにファイルをドラッグ&ドロップまたはクリックで選択してください。
ファイルサイズの最大5MB

振込用紙はHPよりダウンロードできます。

【国試用】振込用紙の作成.pdf
146 KB

公益財団法人日本環境整備教育センター
(国家試験用)

(ご注意)

- ・この振込用紙は、拡大・縮小しないで原寸(A4)サイズで印刷してください。
- ・この振込用紙は、ゆうちょ銀行(郵便局)では使えません。
- ・振込手数料は、依頼人様のご負担となります。
- ・銀行窓口で振込みの際は、この振込金受取書が振込みの証拠となるため大切に保管してください。
- ・ATMからの振込みも可能です。ATMで振込みの際は、ご利用明細票等が振込みの証拠となるため大切に保管してください。

(お願い)

この振込金受取書およびご利用明細票等をもって、公益財団法人日本環境整備教育センターの領収書に代えさせていただきます。

受 取 書				振 込 領 受 書			
(和暦) 年 月 日				(和暦) 年 月 日			
金 額				電 信 振 込 手 数 料			
三井UFJ 銀行 市ヶ谷 支店				金 額			
普通預金 4808400				内 訳			
公益財団法人 日本環境整備教育センター				公益財団法人 日本環境整備教育センター			

ATMでお振込みの際はご利用明細票を撮影、インターネットバンキング等をご利用の場合は入金後の払込明細票にあたる画面を取り込むなどし、アップロードしてください。

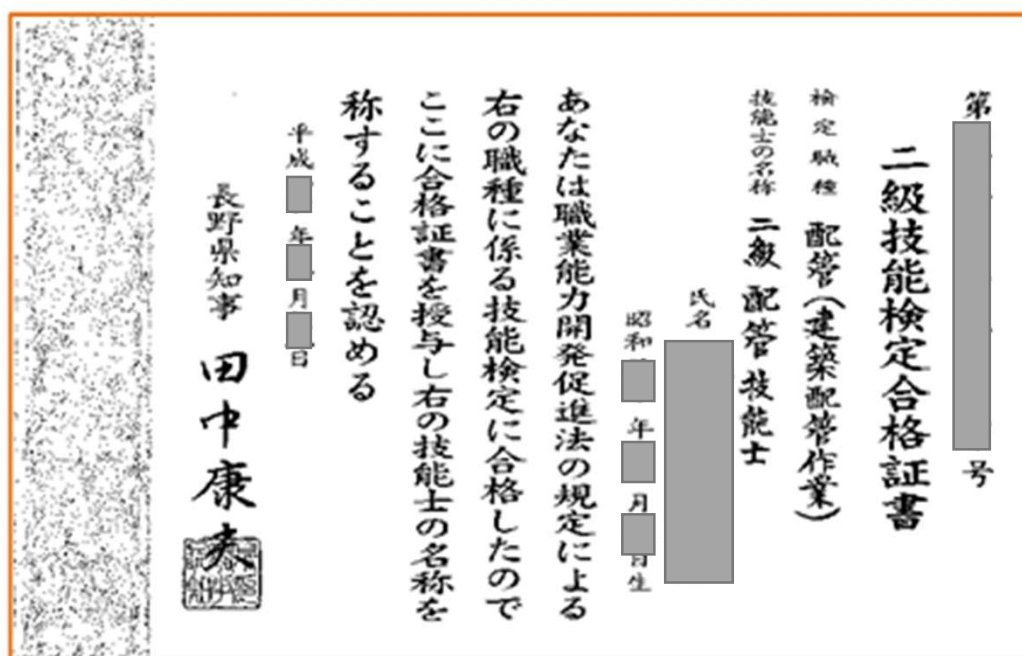
浄化槽設備士試験のお申し込みの流れ

②4 2級配管の技能検定合格証書をアップロードしてください。

配管の技能検定 合格証書 必須

JPEGファイル、PNGファイル、PDFファイルのいずれかをアップロードしてください。

ここにファイルをドラッグ&ドロップまたは [クリックで選択](#) してください。
ファイルサイズの最大5MB



2級(平成16年以降の交付)の
合格証書をご用意ください。

浄化槽設備士試験のお申し込みの流れ

※個人事業主、またはその従業員の方は実務経験証明書をアップロードしてください。

現在の勤務先が株式会社・有限会社等の法人格を有していない場合は、別の様式による実務経験証明書を併せてアップロードしていただく必要があります。様式はHPよりダウンロードしていただけます。

実務経験証明書（個人事業主）

JPEGファイル、PNGファイル、PDFファイルのいずれかをアップロードしてください。
実務経験を証明する必要があり、かつ申請対象者が個人事業主の場合は実務経験証明書をアップロードしてください。

ここにファイルをドラッグ&ドロップまたは[クリックで選択](#)してください。
ファイルサイズの最大5MB

実務経験証明書

令和 5 年 月 日

国土交通大臣 殿

（証明者）会社又は事業主名

所在地
職 名
氏 名

浄化槽にかかる代表的な工事等を下記のとおり行いましたことを証明いたします。

記

実施時期	工事名（施設名）	場所（所在地は省略）
平成 令和	年 月	
平成 令和	年 月	
平成 令和	年 月	

実務経験証明書

令和 5 年 月 日

国土交通大臣 殿

（証明者）会社又は事業主名

所在地
職 名
氏 名

従業員（ ）は、浄化槽にかかる代表的な工事等を下記の
とおり行いましたことを証明いたします。

記

実施時期	工事名（施設名）	場所（所在地は省略）
平成 令和	年 月	
平成 令和	年 月	
平成 令和	年 月	

※ 従業員を証明する場合は、従業員名を記入して下さい。

実務経験証明書には個人事業主用・従業員用の2種類があります。

実施時期が、**試験実施年の3月31日**までの工事について記入してください。

浄化槽設備士試験のお申し込みの流れ

申請内容と証明書類に記載の氏名や本籍が異なる方のみ、戸籍抄本（戸籍個人事項証明書）をアップロードしてください。

戸籍抄本

証明書類に記載の氏名と相違がある方のみ、JPEGファイル、PNGファイル、PDFファイルのいずれかをアップロードしてください。

ここにファイルをドラッグ&ドロップまたはクリックで選択してください。
ファイルサイズの最大5MB

一時保存 ✓

前の画面に戻る

確認画面へ進む

②⑤【確認画面へ進む】をクリック

浄化槽設備士試験のお申し込みの流れ

②⑥入力内容の確認画面へ進みます。

令和5年度 東京都 浄化槽設備士試験申請

1 申請情報入力 2 証明書類のアップロード 3 入力内容確認 4 完了

申請内容について誤りがないかもう一度よくご確認ください。

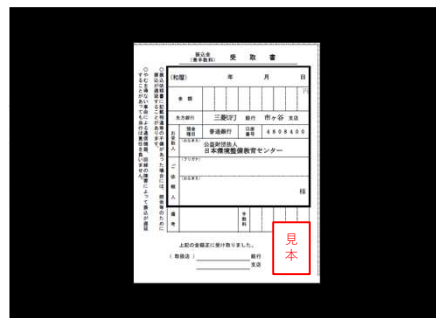
申請者情報

氏名 教育 太郎
ふりがな きょういく たろう
性別 男
生年月日 1990/04/01
本籍 埼玉県
ご住所 〒1300024 東京都 墨田区菊川 2-23-3
ご住所
ふりがな とうきょうと すみだくきくかわ 2-23-3
電話番号 0336354880
携帯電話番号
メールアドレス
職種区分 工事

②⑦入力の間違い、必要書類の不備等がないことを確認してください。

職名 部長
氏名 環境 太郎
連絡先電話番号 0336354880
証明者との関係 部長と部下
勤務先名 公益財団法人日本環境整備教育センター
勤務先所在地 〒1300024 東京都 墨田区菊川 2-23-3

振替払込受付証明書



一時保存

前の画面に戻る

申請する

②⑧【申請する】をクリック

浄化槽設備士試験のお申し込みの流れ

②⑨ 申請完了の画面が表示されます。

令和5年度 東京都 浄化槽設備士試験申請

1 申請情報入力 2 証明書類のアップロード 3 入力内容確認 4 完了

申請完了のお知らせ

申請ありがとうございます。
次の方の申請を受け付けました。
受付完了を通知するメールをご登録のメールアドレスに送信したのでご確認ください。

申請ID : 000038 申請者 : 教育 太郎

万一、申請内容に不備等があった場合は、ご登録のメールまたは電話まで連絡いたします。正式に受理された場合は、受理完了の通知メールを送付いたします。

この申請に関するお問い合わせが必要な場合は、申請IDをご用意の上、次のお問い合わせ先までご連絡ください。

公益財団法人日本環境整備教育センター
お問い合わせ: kyohmu@jeces.or.jp
電話 : 03-3635-4881

③⑩ 受付完了を通知するメールが届きますのでご確認ください。

Fwd: 【浄化槽設備士試験】申請を受け付けました (ID : 000038)

教育太郎
To 自分

From: 公益財団法人日本環境整備教育センター <noreply@jeces.or.jp>
日付: 2023年10月31日(火) 9:20
件名: 【浄化槽設備士試験】申請を受け付けました (ID : 000038)
To: <[redacted]>

※本メールは、送信専用メールアドレスから配信されています。
ご返信いただいてもお答えいたしかねますのでご了承ください。

この度は浄化槽設備士試験に申請いただき、ありがとうございます。
次の通り申請を受け付けましたのでお知らせいたします。

申請ID : 000038
受付日 : 令和5年10月31日
申請対象 : 令和5年度 東京都 浄化槽設備士試験
申請者氏名 : 教育 太郎 様

万一、申請内容に不備等があった場合は、ご登録のメールまたは電話にて連絡いたします。
正式に受理された場合は、受理完了の通知メールを送付いたします。

ご不明な点等があれば下記までお問い合わせください。

公益財団法人日本環境整備教育センター
お問い合わせ : kyohmu@jeces.or.jp
電話 : 03-3635-4881

※後日、受験票がメールで届きます。